

Zmiana nr 17

Taryfy Przewozowej SKM (TP-SKM) zawierającej postanowienia taryfowe o przewozie osób, rzeczy i zwierząt w pociągach PKP Szybka Kolej Miejska w Trójmieście Sp. z o.o.

1. W Taryfie Przewozowej SKM (TP-SKM) zawierającej postanowienia taryfowe o przewozie osób, rzeczy i zwierząt w pociągach PKP Szybka Kolej Miejska w Trójmieście Sp. z o.o., przyjętej do stosowania w Spółce PKP Szybka Kolej Miejska w Trójmieście Sp. z o.o. Uchwałą nr 109/2016 Zarządu Spółki z dnia 21 czerwca 2016 r. z późn. zm., wprowadza się następujące zmiany:

1) w Spisie treści:

a) §§ 44 i 45 skreśla się,

b) po § 51 dodaje się § 52 w brzmieniu:

„§ 52. Bilety wydawane w ramach Wspólnego Biletu.....47”

2) w § 1:

a) w ust. 2 pkt 4 zapis w nawiasie w brzmieniu: „(t.j. Dz. U. z 2018 r., poz. 276)” zastępuje się zapisem: „(t.j. Dz. U. z 2018 r., poz. 276 z późn. zm.)”,

b) w ust. 7 zapis w nawisie otrzymuje brzmienie: „(t.j. Dz. U. z 2019 r., poz. 1569 z późn. zm.)”,

3) w § 5 w ust. 2 pkt 2 otrzymuje brzmienie:

„2) bilety odcinkowe miesięczne imienne wydawane z automatów biletowych,”

4) w § 6 w ust. 2 po wyrazie: „wykorzystany” dodać wyraz: „na”,

5) w § 11 po ust. 4 dodaje się ust. 5 w brzmieniu:

„5. W ramach przejazdu na podstawie oferty Wspólny Bilet, podróżny ma możliwości skorzystania wyłącznie z opłat ulgowych przewidzianych ustawą, pod warunkiem, że ulga ustawowa przysługuje podróżnemu w takim samym wymiarze we wszystkich kategoriach pociągów i klasach wagonów, wskazanych w planie podróży. W ramach przejazdu na podstawie Wspólnego Biletu, podróżny nie ma możliwości skorzystania z opłat ulgowych przewidzianych jako handlowe (w ramach własnej strategii) u danego przewoźnika.” ;

6) w § 16 w ust. 2 pkt 2 zapis w nawiasie otrzymuje brzmienie: „(t.j. Dz. U. 2019 r., poz. 768 z późn. zm.)”,

7) w § 17:

- a) w ust. 2 po wyrazie: „pobytu” dodaje się zapis: „(za aktualne miejsce pobytu uznaje się każde miejsce deklarowane przez podróżnego)”,
- b) w ust. 3 pkt 1 lit. a otrzymują brzmienie:

„a) dzieci i młodzieży uczęszczających do przedszkola, szkoły, szkoły wyższej albo ośrodka lub placówki o charakterze oświatowym:

- legitymacja przedszkolna dla dziecka niepełnosprawnego (w tym e-legitymacja przedszkolna dla dzieci niepełnosprawnych spełniających obowiązek rocznego przygotowania przedszkolnego) – (wzór nr 13 i 14),
- legitymacja szkolna dla uczniów dotkniętych inwalidztwem lub niepełnosprawnych (w tym e-legitymacja szkolna dla niepełnosprawnych uczniów oraz mLegitymacja szkolna dla niepełnosprawnych uczniów) – (wzór nr 16, 17a – 17b, 17e, 20e, 20f, 20g, 21, 21a),
- legitymacja szkolna (w tym e-legitymacja szkolna oraz mLegitymacja szkolna) – (wzór nr 17f, 19a-19c, 20-20d) albo studencka (wzór nr 22) lub elektroniczna legitymacja studencka lub mLegitymacja studencka (wzór nr 23 i 23a) wraz z jednym z dokumentów wymienionych w lit. b,”

8) w § 23 w ust. 3:

- a) w pkt 1 lit. i otrzymuje brzmienie:

„i) legitymacja emeryta wojskowego (wzór nr 47), z wpisem o zaliczeniu do II grupy inwalidztwa,”

- b) w pkt 1, po lit. i dodaje się lit. j w brzmieniu:

„j) legitymacja osoby niepełnosprawnej (wzór nr 27-31), stwierdzająca umiarkowany stopień niepełnosprawności z powodu stanu narządu wzroku lub oznaczona symbolem przyczyny niepełnosprawności – „04-O” albo orzeczenie o umiarkowanym stopniu niepełnosprawności z powodu stanu narządu wzroku;”

- c) w pkt 2 zapis: „pkt 1 lit. a) do h)” zastępuje się zapisem: „pkt 1 lit. a do i”:

9) w § 25 w ust. 3 pkt 1 w zdaniu wspólnym po wyliczeniu wyraz: ”nie należących” zastępuje się wyrazem: ”nienależących”,

10) w § 27:

- a) w ust. 1 w pkt 1 wyraz: „od” zmienić na wyraz „do”,
- b) w ust. 1 w pkt 3 zapis w nawiasie otrzymuje brzmienie: „(t.j. Dz. U. z 2019 r., poz. 293)”,
- c) w ust. 3 pkt 2 lit. b otrzymuje brzmienie:

„b) legitymacja szkolna (w tym e-legitymacja szkolna oraz mLegitymacja szkolna) – (wzór nr 17f, 19a-19c, 20-20d) wraz z dowodem osobistym lub innym dokumentem umożliwiającym stwierdzenie wieku ucznia, jeżeli nie jest on określony w legitymacji;”

- d) w ust. 3 pkt 3 otrzymuje brzmienie:

„3) pkt 3 – przy przejazdach na podstawie biletów jednorazowych oraz odcinkowych miesięcznych imiennych z ulgą 51% – legitymacja studencka, w tym elektroniczna legitymacja studencka i mLegitymacja studencka (wzór nr 22, 23, 23a), wydana przez polską szkołę wyższą, wraz z dowodem osobistym lub innym dokumentem potwierdzającym wiek studenta, jeżeli nie jest on określony w legitymacji.

Uprawnienia do korzystania z ulgi 51% przy przejazdach na podstawie biletów jednorazowych oraz odcinkowych miesięcznych imiennych dla studentów studiujących za granicą, do ukończenia 26 roku życia, poświadcza:

- a) w przypadku obywateli polskich – legitymacja studencka, w tym elektroniczna legitymacja studencka i mLegitymacja studencka (wzór nr 22, 23, 23a), wydana przez polską szkołę wyższą albo międzynarodowa legitymacja studencka International Student Identity Card (ISIC – wzór nr 60), okazywana wraz z dowodem osobistym lub innym dokumentem umożliwiającym stwierdzenie tożsamości i wieku osoby uprawnionej;
- b) w przypadku obywateli Unii Europejskiej w rozumieniu ustawy z dnia 14 lipca 2006 r. o wjeździe na

terytorium Rzeczypospolitej Polskiej, pobycie oraz wyjeździe z tego terytorium obywateli państw członkowskich Unii Europejskiej i członków ich rodzin (t.j. Dz. U. z 2019 r. poz. 293) – legitymacja studencka, w tym elektroniczna legitymacja studencka i mLegitymacja studencka (wzór nr 22, 23, 23a), wydana przez polską szkołę wyższą albo międzynarodowa legitymacja studencka International Student Identity Card (ISIC – wzór nr 60), okazywana wraz z dokumentem potwierdzającym prawo stałego pobytu, o którym mowa w art. 48 ust. 1 tej ustawy (wzór nr 61);

- c) w przypadku członków rodziny obywatela Unii Europejskiej w rozumieniu ustawy z dnia 14 lipca 2006 r. o wjeździe na terytorium Rzeczypospolitej Polskiej, pobycie oraz wyjeździe z tego terytorium obywateli państw członkowskich Unii Europejskiej i członków ich rodzin (t.j. Dz. U. z 2019 r. poz. 293) – legitymacja studencka, w tym elektroniczna legitymacja studencka i mLegitymacja studencka (wzór nr 22, 23, 23a), wydana przez polską szkołę wyższą albo międzynarodowa legitymacja studencka International Student Identity Card (ISIC – wzór nr 60), okazywana wraz z kartą stałego pobytu członka rodziny obywatela UE, o której mowa w art. 48 ust. 2 tej ustawy (wzór nr 62);”

e) w ust. 3 pkt 6 - 8 otrzymują brzmienie:

- „6) pkt 6 – przy przejazdach na podstawie biletów jednorazowych z ulgą 37% – legitymacja przedszkolna dla dziecka niepełnosprawnego, w tym e-legitymacja przedszkolna (wzór nr 13 i 14), w relacjach innych niż określone w § 17;
- 7) pkt 7 – przy przejazdach na podstawie biletów jednorazowych z ulgą 37% oraz odcinkowych miesięcznych imiennych z ulgą 49% – legitymacja szkolna, e-legitymacja szkolna i mLegitymacja szkolna (wzory nr 17f, 19a-19c, 20-20d), w relacjach innych niż określone w § 17;
- 8) pkt 8 – przy przejazdach na podstawie biletów jednorazowych oraz odcinkowych miesięcznych imiennych z ulgą 51% – legitymacja studencka, w tym elektroniczna legitymacja studencka i mLegitymacja studencka (wzory nr 22, 23, 23a), w relacjach innych niż określone w § 17;”

11) w § 28 w ust. 1 zapis w nawiasie otrzymuje brzmienie: „(t.j. Dz. U. z 2019 r., poz. 1598)”.

12) w § 29:

- f) w ust. 1 zapis w nawiasie otrzymuje brzmienie: „(t.j. Dz.U. z 2019 r., poz. 1390 z późn. zm.)”.

- g) ust. 3 otrzymuje brzmienie:

„Dokumentem poświadczającym uprawnienie osób wymienionych w ust. 1 jest ważna „Karta Dużej Rodziny” zarówno w formie karty tradycyjnej jak i elektronicznej (wzór nr 66), okazywana wraz z dowodem osobistym lub innym dokumentem umożliwiającym stwierdzenie tożsamości osoby uprawnionej.”

13) w § 30a:

- a) w ust. 2 pkt 1 i 2 otrzymuje brzmienie:

- „1) osoby wymienione w ust. 1 są uprawnione do przejazdów pociągami uruchamianymi przez SKM na podstawie biletów:

- a) jednorazowych z ulgą 25%,
b) odcinkowych imiennych miesięcznych z ulgą 10%;

- 2) bilety według oferty „SENIOR – SKM” wydawane są jako:

- a) bilety jednorazowe:
- z kas fiskalnych, automatów biletowych bądź zakupione za pośrednictwem telefonu komórkowego oraz bilety zakupione u kierownika pociągu/konduktora – ważne od daty i godziny wydania,
 - bilety kartkowe do elektronicznych kasowników biletowych (zakupione z automatów biletowych, w kasach biletowych, w placówkach upoważnionych do sprzedaży biletów), należy przed wejściem do pociągu skasować w kasowniku, z zastrzeżeniem postanowień § 6 ust. 2 pkt 3 Regulaminu przewozu SKM. Bilet nieskasowany lub z datą i godziną wpisaną odręcznie przez podróżnego jest nieważny, a podróżny traktowany jest jako podróżny bez ważnego biletu na przejazd. Bilet można skasować na zasadach określonych w Regulaminie przewozu SKM,

- b) bilety odcinkowe imienne miesięczne – na okres jednego miesiąca, np. od 24 czerwca do 23 lipca.”,

b) ust. 4 otrzymuje brzmienie:

„4. Warunki stosowania biletów odcinkowych imiennych miesięcznych

- 1) bilety według oferty „SENIOR-SKM” odcinkowe imienne miesięczne opatrzone są nadrukiem „Senior”;
- 2) bilet według oferty „SENIOR-SKM” ważny jest łącznie z dokumentem tożsamości ze zdjęciem podróżnego (właściciela biletu). Przed rozpoczęciem pierwszego przejazdu właściciel biletu zobowiązany jest wpisać czytelnie w sposób trwały imię i nazwisko właściciela biletu. Bilet bez wpisanych danych jest nieważny;
- 3) jeżeli podczas kontroli podróżny oświadczy, że posiada bilet odcinkowy imienny miesięczny, ale nie okaże go w pociągu, wówczas zwrot (umorzenie) zapłaconych w pociągu (wskazanych w wezwaniu do zapłaty lub na bilecie blankietowym) opłat taryfowych i opłaty dodatkowej – po potrąceniu (uiszczeniu) opłaty manipulacyjnej – może uzyskać w drodze reklamacji, na warunkach określonych w Regulaminie przewozu SKM. Wysokość opłaty manipulacyjnej określona jest w Cenniku usług (Wykaz opłat dodatkowych);
- 4) w razie stwierdzenia podczas kontroli, że z biletu korzysta osoba inna niż na nim wskazana lub osoba nie posiada uprawnień do ulgi, przewoźnik uznaje bilet za nieważny, a osobę traktuje jak podróżnego bez ważnego biletu;
- 5) za bilety według oferty „SENIOR-SKM” odcinkowe imienne miesięczne zagubione, zniszczone lub skradzione przewoźnik nie zwraca zapłaconych należności i nie wydaje duplikatu, także w przypadku zgłoszenia straty do organów ścigania;
- 6) posiadaczowi biletu wg oferty „SENIOR-SKM” odcinkowego imiennego miesięcznego nie przysługuje odszkodowanie lub częściowy zwrot zapłaconej należności w razie częściowego ograniczenia ruchu pociągów.”

14) w § 31 w ust. 2 zdanie w brzmieniu: „Począwszy od dnia 9.12.2018r. bilety kwartalne i sieciowe nie będą sprzedawane.” skreśla się,

15) w § 32 ust. 2 pkt 2 i 3 otrzymują brzmienie:

- „2) za przejazd na podstawie Rodzinnego Biletu Strefowego pobiera się opłatę zryczałtowaną. Opłata ta jest niezależna od liczby osób korzystających z biletu (postanowienia ust. 1 stosuje się odpowiednio) oraz liczby zrealizowanych przejazdów,
- 3) Rodzinny Bilet Strefowy ważny jest na przejazd na dowolnym odcinku ograniczonym stacjami/przystankami: Gdańsk Śródmieście – Żukowo – Wejherowo.”

16) w § 33 w ust. 2 pkt 2 i 3 otrzymują brzmienie:

- „2) za przejazd na podstawie Dobowego Biletu Strefowego pobiera się opłatę zryczałtowaną. Opłata ta jest niezależna od liczby zrealizowanych przejazdów (postanowienia ust. 1 stosuje się odpowiednio),
- 3) Dobowy Bilet Strefowy ważny jest na przejazd na dowolnym odcinku ograniczonym stacjami/przystankami: Gdańsk Śródmieście – Żukowo – Wejherowo;”

17) w § 33a ust. 2 pkt 2 - 4 otrzymują brzmienie:

- „2) za przejazd na podstawie Trzydobowego Biletu Strefowego pobiera się opłatę zryczałtowaną. Opłata ta jest niezależna od liczby zrealizowanych przejazdów (postanowienia ust. 1 stosuje się odpowiednio),
- 3) Trzydobowy Bilet Strefowy ważny jest na przejazd na dowolnym odcinku ograniczonym stacjami/przystankami: Gdańsk Śródmieście – Żukowo – Wejherowo;
- 4) bilet strefowy z kasy fiskalnej, automatu biletowego bądź zakupiony za pośrednictwem telefonu komórkowego, bądź bilet zakupiony u kierownika pociągu/konduktora oraz zakupiony przez platformę internetową - ważny jest od daty i godziny wydania/wskazanej przez podróżnego/skasowania.”

18) w § 34 w ust. 2 pkt 1 lit. a zapis: „oraz bilety zakupione u kierownika pociągu/konduktora” zastępuje się zapisem: „bądź bilety zakupione u kierownika pociągu/konduktora oraz bilety zakupione za pośrednictwem platformy internetowej”;

19) w § 35 w ust. 2 pkt 1 lit. a zapis: „oraz bilety zakupione u kierownika pociągu/konduktora” zastępuje się zapisem: „bądź bilety zakupione u kierownika pociągu/konduktora oraz bilety zakupione za pośrednictwem platformy internetowej”;

20) w § 38 w ust. 3 pkt 8 otrzymuje brzmienie:

„8) organizator przewozu grupowego, o którym mowa w pkt. 5 lit. b po uzyskaniu zgody na przejazd grupy, przed planowanym przejazdem zgłasza się w kasie biletowej SKM wraz z wydrukowanym „Zgłoszeniem przejazdu grupy” celem nabycia biletu zbiorowego oraz wydania kuponów kontrolnych;”

21) w § 39 ust. 2 pkt 2 i 3 otrzymuje brzmienie:

- „2) za przejazd na podstawie Grupowego Biletu Strefowego pobiera się opłatę zryczałtowaną. Opłata ta jest niezależna od liczby osób korzystających z biletu (postanowienia ust. 1 stosuje się odpowiednio) oraz liczby zrealizowanych przejazdów;
- 3) Grupowy Bilet Strefowy ważny jest na przejazd na dowolnym odcinku ograniczonym stacjami/przystankami: Gdańsk Śródmieście – Żukowo – Wejherowo.”

22) w § 40:

a) w ust. 1:

„1. Bilety odcinkowe miesięczne imienne wydawane są z kas elektronicznych, automatów biletowych, z mobilnych terminali do sprzedaży biletów oraz za pośrednictwem platformy internetowej na przejazdy pociągami SKM, w dowolnej relacji wybranej przez podróżnego, zawartej na linii obsługiwanej przez PKP SKM.”

b) w ust. 10 zapis: „biletem odcinkowym imiennym” zastępuje się zapisem: „biletem odcinkowym miesięcznym imiennym”;

23) w § 41 ust. 2 otrzymuje brzmienie:

„Wydaje się następujące rodzaje biletów odcinkowych imiennych:

- 1) miesięczne – na okres jednego miesiąca, np. od 24 czerwca do 23 lipca; od 1 lutego do 28 (29) lutego.”

24) w § 42 w ust. 1:

a) w pkt 5 zapis w nawiasie otrzymuje brzmienie: „(t.j. Dz. U. z 2019 r., poz. 293)”;

b) w pkt 10 zapis w nawiasie otrzymuje brzmienie: „(t.j. Dz.U. z 2019 r., poz. 1390 z późn. zm.)”;

25) §§ 44 i 45 skreśla się,

26) w § 46 ust. 1 otrzymuje brzmienie:

„1. Podróżny, posiadający ważny bilet na przejazd może zabrać ze sobą i przewieźć bezpłatnie jako bagaż podręczny łatwo przenośne rzeczy (np. złożony wózek dziecięcy, jeden rower, jedną parę nart, sanki, drobny sprzęt gospodarstwa domowego itp.), z zastrzeżeniem że bezpłatnie może być przewieziony wyłącznie rower w wagonach elektrycznych zespołów trakcyjnych lub złożony rower w wagonach spalinowych zespołów trakcyjnych. Dla rozmieszczenia tych rzeczy podróżny ma prawo rozporządzać przestrzenią nad i pod miejscem, które zajmuje, a jeśli ze względów technicznych brak takiej przestrzeni – obok zajmowanego miejsca. Nadzór nad przewożonym bagażem podręcznym sprawuje podróżny.”

27) w § 48:

a) ust. 1 otrzymuje brzmienie:

- „1. Na przewóz bagażu ręcznego wydaje się bilet na przewóz z opłatą zryczałtowaną naliczaną za czwartą sztukę bagażu i każdą następną, wskazaną w Cenniku usług SKM. Przewóz bagażu ręcznego w pociągach uruchamianych przez PKP SKM odbywa się na zasadach i warunkach określonych w Regulaminie SKM.”

b) po ust. 4 dodaje się ust. 5 w brzmieniu:

- „5. Zamiar odpłatnego przewozu bagażu w ramach oferty Wspólnego Biletu, został określony w ZW-WB.”

28) w § 48a. w ust. 2:

a) pkt 1 otrzymuje brzmienie:

- „1) rezerwację miejsca na przewóz roweru – w kasie biletowej SKM lub u kierownika pociągu/konduktora. Rezerwację miejsca na przewóz roweru można nabyć także za pośrednictwem platformy internetowej. Rezerwacja jest ważna łącznie z biletem na przejazd, do którego została wydana. W przypadku przewozu roweru na kilku niełączących się odcinkach, na każdy odcinek wydaje się osobną rezerwację na przewóz roweru,”

b) pkt 3 otrzymuje brzmienie:

- „3) bilet miesięczny z ceną zryczałtowaną – ważny we wszystkich pociągach uruchamianych przez SKM, w przypadku każdorazowej uprzednio dokonanej bezpłatnej rezerwacji miejsca na przewóz roweru, w kasie biletowej SKM, u kierownika pociągu/konduktora lub za pośrednictwem platformy internetowej. Bilet na przewóz roweru jest ważny łącznie z biletem na przejazd, do którego został wydany wraz z bezpłatną rezerwacją,”

29) w § 51 ust 1 otrzymuje brzmienie:

- „1. Podróżny, który zamierza skorzystać z przejazdu pociągami różnych przewoźników może w ramach Pakietu Podróżnika (dalej „Pakiet”) nabyć wybrane rodzaje biletów na przejazd pociągami uruchamianymi przez co najmniej dwóch spośród następujących przewoźników, tj.:
- 1) PKP Szybka Kolej Miejska w Trójmieście Sp. z o.o.,
 - 2) „Przewozy Regionalne” sp. z o.o.,
 - 3) „PKP Intercity” S.A.,
 - 4) „Łódzka Kolej Aglomeracyjna” sp. z o.o.,
 - 5) Koleje Wielkopolskie Sp. z o.o.,
 - 6) Koleje Śląskie Sp. z o.o.,
 - 7) Koleje Małopolskie sp. z o.o.,
 - 8) „Koleje Mazowieckie – KM” sp. z o.o. (po ogłoszeniu),
 - 9) Arriva RP Sp. z o.o. (po ogłoszeniu),
 - 10) Koleje Dolnośląskie S.A. (po ogłoszeniu).”

30) po § 51, dodaje się § 52 w brzmieniu:

„§ 52

Bilety wydawane w ramach oferty Wspólnego Biletu

1. W punktach odprawy SKM lub podmiotu upoważnionego przez SKM do sprzedaży biletów (agenta), oznaczonych piktogramem zawierającym logo Wspólnego Biletu, można nabyć również niektóre bilety jednorazowe na przejazd w komunikacji krajowej, w ramach wybranego przez podróżnego planu podróży, realizowanej pociągami uruchamianymi przez co najmniej dwóch przewoźników:
- 1) „Przewozy Regionalne” sp. z o.o.,
 - 2) „PKP Intercity” S.A.,
 - 3) „Łódzka Kolej Aglomeracyjna” sp. z o.o.,
 - 4) Koleje Wielkopolskie Sp. z o.o.,
 - 5) Koleje Śląskie Sp. z o.o.,
 - 6) „Koleje Mazowieckie – KM” sp. z o.o.,
 - 7) Koleje Małopolskie sp. z o.o.,
 - 8) Arriva RP Sp. z o.o. (po ogłoszeniu),

- 9) Koleje Dolnośląskie S.A. (po ogłoszeniu).
 2. Zasady i warunki korzystania przez podróżnych ze Wspólnego Biletu, w tym postanowienia dotyczące:
 - 1) zasad i warunków zawarcia, zmiany i odstąpienia od umowy przewozu,
 - 2) rodzajów dokumentów przewozu i terminy ważności biletu,
 - 3) trybu składania i rozpatrywania reklamacji i skarg,
 - 4) postępowania w przypadku przejazdu podróżnego bez odpowiedniego dokumentu przewozu lub dokumentu poświadczającego uprawnienie do ulgowego przejazdu,
 - 5) zasad przyznawania odszkodowania w przypadku wystąpienia przeszkody w przewozie skutkującej opóźnieniem w dotarciu podróżnego do stacji przeznaczenia,
 - 6) niektórych warunków przewozu osób, bagażu, zwierząt, roweru, określone są w ZW-WB wraz z załącznikami.
- Załączniki zawierają: Cennik WB (tj. zasady obliczania i ustalania opłat za przejazd; cennik bazowy; opłaty za przewóz; opłaty dodatkowe; opłaty manipulacyjne); wykaz przewoźników uczestniczących w WB; rodzaje i wymiary ulg ustawowych dostępnych w WB; dostępność biletów WB w serwisie internetowym pod adresem www.bilkom.pl.
- W kategoriach spraw nieuregulowanych w ZW-WB obowiązują postanowienia odpowiednich regulaminów przewoźników lub taryf przewoźników uczestniczących w WB.
3. Podróżny może odbyć przejazd w ramach Wspólnego Biletu w przypadku, gdy zostaną spełnione łącznie następujące warunki:
 - 1) plan podróży przewiduje przejazd pociągami uruchamianymi, przez co najmniej dwóch przewoźników;
 - 2) plan podróży nie przewiduje na żadnym z odcinków drogi przewozu przejazdu pociągami uruchamianymi przez innych przewoźników niż określone w ust. 1;
 - 3) droga przewozu jest ciągła, co oznacza, że przejazd pociągami uruchamianymi przez poszczególnych przewoźników odbywa się na łączących się ze sobą odcinkach; warunki te nie dotyczą sytuacji przesiadania się w aglomeracjach: Warszawa i Częstochowa;
 - 4) droga przewozu nie jest dłuższa niż 1400 km;
 - 5) planowany czas na przesiadkę jest nie krótszy niż 10 minut;
 - 6) podróżny odbywa przejazd według opłaty normalnej lub z ulgą ustawową o tym samym wymiarze dla całej drogi przewozu objętej planem podróży;
 - 7) czas przejazdu pociągami wskazanymi w planie podróży, zgodnie z rozkładem jazdy, nie przekracza:
 - a) 3 godzin – dla drogi przewozu do 50 km,
 - b) 6 godzin – dla drogi przewozu od 51 do 100 km,
 - c) 12 godzin – dla drogi przewozu od 101 km do 300 km,
 - d) 24 godzin – dla drogi przewozu powyżej 300 km.
 4. Nie wydaje się biletu w ramach WB, jeżeli:
 - 1) przewóz choćby na jednym odcinku, odbywa się dwukrotnie na tej samej drodze przejazdu, z wyłączeniem przypadków wynikających z rozkładu jazdy lub dogodności połączenia;
 - 2) przewóz na całej drodze przewozu lub na jej części stanowi przejazd okólny rozumiany jako zamknięty krąg, w tym od i do tej samej stacji – a w miejscowościach o więcej niż jednej stacji, również od i do stacji w tej miejscowości;
 - 3) podróżny zamierza choćby na części drogi przewozu skorzystać z:
 - a) oferty nie ujętej w ZW-WB,
 - b) różnych wymiarów ulg ustawowych lub gdy ulga ustawowa mu nie przysługuje w danej klasie wagonu/kategorii pociągu;
 - 4) przejazd ma nastąpić pociągiem wyłączonym przez przewoźnika, zgodnie z informacją zamieszczoną na stronie internetowej.
 5. ZW-WB oraz każdą ich zmianę zamieszcza się na stronach internetowych przewoźników.
 6. Przewoźnicy umożliwiają zainteresowanym, w tym podróżnym, bezpłatny wgląd do ZW-WB w kasach biletowych i na stronach internetowych.”;


31) we wzorach druków:

- a) wzór nr 1 otrzymuje brzmienie jak w załączniku nr 1 do niniejszej zmiany;
- b) wzór nr 2 otrzymuje brzmienie jak w załączniku nr 2 do niniejszej zmiany;
- c) wzory nr 13 i 14 otrzymują brzmienie jak w załączniku nr 3 do niniejszej zmiany;
- d) wzór nr 15 otrzymuje brzmienie jak w załączniku nr 4 do niniejszej zmiany;
- e) wzór nr 16 otrzymuje brzmienie jak w załączniku nr 5 do niniejszej zmiany;
- f) wzory nr 17, 17c i 17d, 18, 18a i 19 skreśla się;
- g) wzory nr 17a i 17b otrzymuje brzmienie jak w załączniku nr 6 do niniejszej zmiany;

- h) wzory nr 17e i 17f otrzymuje brzmienie jak w załączniku nr 7 do niniejszej zmiany;
- i) wzór nr 19a otrzymuje brzmienie jak w załączniku nr 8 do niniejszej zmiany;
- j) wzory nr 19b i 19c otrzymuje brzmienie jak w załączniku nr 9 do niniejszej zmiany;
- k) nad wzorem nr 20 nagłówek w brzmieniu: „WZÓR LEGITYMACJI SZKOLNEJ, DLA UCZNIÓW WSZYSTKICH TYPÓW SZKÓŁ, Z WYJĄTKIEM SZKÓŁ POLICEALNYCH” zastępuje się nagłówkiem: „WZÓR LEGITYMACJI SZKOLNEJ, DLA UCZNIÓW WSZYSTKICH TYPÓW SZKÓŁ OPRÓCZ UCZNIÓW SZKÓŁ POLICEALNYCH, Z WYJĄTKIEM UCZNIÓW NIEPEŁNOSPRAWNYCH”;
- l) nad wzorem nr 20a nagłówek w brzmieniu : „WZÓR LEGITYMACJI SZKOLNEJ DLA UCZNIÓW SZKÓŁ POLICEALNYCH”, zastępuje się nagłówkiem: „WZÓR LEGITYMACJI SZKOLNEJ DLA UCZNIÓW SZKÓŁ POLICEALNYCH, Z WYJĄTKIEM UCZNIÓW NIEPEŁNOSPRAWNYCH”;
- m) wzory nr 20d otrzymuje brzmienie jak w załączniku nr 10 do niniejszej zmiany;
- n) wzory nr 20g otrzymuje brzmienie jak w załączniku nr 11 do niniejszej zmiany;
- o) zapisy na stronach 77a-77d otrzymują brzmienie jak w załączniku nr 12 do niniejszej zmiany;
- p) wzór nr 23 otrzymuje brzmienie jak w załączniku nr 13 do niniejszej zmiany;
- q) po wzorze nr 23, dodaje się wzór nr 23a w brzmieniu określonym w załączniku nr 14 do niniejszej zmiany;
- r) na stronie nr 109, we wzorze nr 47 zapis: „do § 21” zastępuje się zapisem: „do § 21,23”;
- s) wzór nr 60 otrzymuje brzmienie jak w załączniku nr 15 do niniejszej zmiany;
- t) we wzorze nr 66 na stronie nr 124 zapis w nawiasie pod objaśnieniami w brzmieniu: „(opublikowano w Dz. U. z 2017 r., poz. 2449)”, zastępuje się zapisem w brzmieniu: „(opublikowano w t.j. Dz. U. z 2019 r., poz. 99 z późn. zm.)”.

2. Zmiany obowiązują od dnia 1 stycznia 2020 r.

WZÓR LEGITYMACJI POSELSKIEJ



1. Wzór legitymacji poselskiej.

Legitymacja poselska ma formę karty identyfikacyjnej o wymiarach 53,98 x 85,6 x 0,82 mm, wykonanej z tworzywa sztucznego, zawierającej elementy zabezpieczające dokument.

2. Opis legitymacji poselskiej:

Awers:

- 1) napis "LEGITYMACJA POSELSKA";
- 2) napis "Sejm Rzeczypospolitej Polskiej IX kadencja";
- 3) godło Rzeczypospolitej Polskiej;
- 4) kolorowa fotografia posła;
- 5) imię (imiona) i nazwisko posła;
- 6) numer legitymacji;
- 7) data wydania legitymacji.

Rewers:

- 1) imię (imiona) i nazwisko posła;
- 2) napis "jest posłem na Sejm Rzeczypospolitej Polskiej";
- 3) podpis Marszałka Sejmu;
- 4) podpis posła;
- 5) logo Sejmu Rzeczypospolitej Polskiej.

(opublikowana w M.P. z 2019 r., poz. 756)

WZÓR LEGITYMACJI SENATORSKIEJ



1. Wzór legitymacji senatorskiej.

Legitymacja senatorska ma formę karty o wymiarach 85,60 x 53,98 mm, wykonanej z tworzywa sztucznego.

2. Opis legitymacji senatorskiej:

Awers:

- 1) godło Rzeczypospolitej Polskiej,
- 2) napis: „SENAT RZECZYPOSPOLITEJ POLSKIEJ”,
- 3) fotografia senatora,
- 4) imię (imiona) i nazwisko senatora,
- 5) napis: „SENATOR RZECZYPOSPOLITEJ POLSKIEJ ... KADENCJI” oraz numer kadencji w miejscu wykropkowanym.

Rewers:

- 1) orzeł senacki (stylizowana sylwetka Orła Zygmuntońskiego),
- 2) napis: „SENAT RZECZYPOSPOLITEJ POLSKIEJ”,
- 3) napis: „LEGITYMACJA SENATORSKA”,
- 4) numer i data wydania legitymacji,
- 5) imię (imiona) i nazwisko senatora,
- 6) napis: „JEST SENATOREM RZECZYPOSPOLITEJ POLSKIEJ”,
- 7) hologram,
- 8) napis: „Senator”, i podpis senatora,
- 9) napis: „Marszałek Senatu” i podpis Marszałka Senatu.

(opublikowana w M.P. z 2019 r., poz. 979)

do zmiany nr 17 Taryfy przewozowej SKM (TP-SKM) zawierającej postanowienia taryfowe
o przewozie osób, rzeczy i zwierząt w pociągach PKP SKM w Trójmieście Sp. z o.o.

Wzór nr 13 do §§ 17, 27

WZÓR LEGITYMACJI PRZEDSZKOLNEJ DLA DZIECI NIEPEŁNOSPRAWNYCH SPEŁNIAJĄCYCH OBOWIĄZEK ROCZNEGO PRZYGOTOWANIA PRZEDSZKOLNEGO

LEGITYMACJA PRZEDSZKOLNA

Nr.

Imię i nazwisko:

Data urodzenia:
dzień, miesiąc, rok

Pieczęć podłóżna przedszkola/szkoły

Data: Podpis dyrektora:

Poświadcza uprawnienia do ulgowych przejazdów środkami publicznego transportu zbiorowego kolejowego i autobusowego.

Legitymacja ważna do dnia:

30 września 20.....r.	30 września 20.....r.
Pieczęć podłóżna przedszkola/szkoły	Pieczęć podłóżna przedszkola/szkoły
30 września 20.....r.	30 września 20.....r.
Pieczęć podłóżna przedszkola/szkoły	Pieczęć podłóżna przedszkola/szkoły

MEN-I/5

Legitymacja według wzoru MEN-I/52/2 oraz według wzoru MEN-I/5 posiadające pole przeznaczone na wpis adresu zamieszkania ucznia, zachowują ważność do czasu zakończenia przez dziecko niepełnosprawne wychowania przedszkolnego.

(opublikowana w Dz. U. z 2019 r., poz. 1700)

Wzór nr 14 do §§ 17, 27

WZÓR E-LEGITYMACJI PRZEDSZKOLNEJ DLA DZIECI NIEPEŁNOSPRAWNYCH SPEŁNIAJĄCYCH OBOWIĄZEK ROCZNEGO PRZYGOTOWANIA PRZEDSZKOLNEGO

LEGITYMACJA PRZEDSZKOLNA

Imię i nazwisko:

Data urodzenia:

Nazwa i adres przedszkola/szkoły:

Dyrektor przedszkola/szkoły:

Data wydania: Nr:

Poświadcza uprawnienia do ulgowych przejazdów środkami publicznego transportu zbiorowego kolejowego i autobusowego.

Legitymacja ważna do dnia:

30 września	30 września
30 września	30 września

MEN-I/5

E-legitymacja według wzoru MEN-I/5 posiadająca pole przeznaczone na wpis adresu zamieszkania ucznia, zachowuje ważność do czasu zakończenia przez dziecko niepełnosprawne wychowania przedszkolnego.

(opublikowana w Dz. U. z 2019 r., poz. 1700)

do zmiany nr 17 Taryfy przewozowej SKM (TP-SKM) zawierającej postanowienia taryfowe
o przewozie osób, rzeczy i zwierząt w pociągach PKP SKM w Trójmieście Sp. z o.o.

Wzór nr 15
do § 27

**WZÓR ZAŚWIADCZENIA O SPEŁNIANIU OBOWIĄZKU ROCZNEGO PRZYGOTOWANIA
PRZEDSZKOLNEGO**

.....
pieczęć przedszkola / szkoły / innej formy wychowania
przedszkolnego

ZAŚWIADCZENIE nr.....
o spełnianiu obowiązku rocznego przygotowania przedszkolnego

Stwierdza się, że
imię (imiona) i nazwisko dziecka

data urodzenia
dzień, miesiąc, rok

w roku szkolnym / spełnia obowiązek rocznego przygotowania przedszkolnego w

.....
nazwa przedszkola / szkoły / innej formy wychowania przedszkolnego

w gmina

.....
miejscowość, data

.....
pieczęć i podpis dyrektora / osoby kierującej inną formą
wychowania przedszkolnego

MEN-I/73

(opublikowana w Dz. U. z 2019 r., poz. 1700)

do zmiany nr 17 Taryfy przewozowej SKM (TP-SKM) zawierającej postanowienia taryfowe o przewozie osób, rzeczy i zwierząt w pociągach PKP SKM w Trójmieście Sp. z o.o.

Wzór nr 16
do §§ 17, 27

**WZÓR LEGITYMACJI SZKOLNEJ DLA NIEPEŁNOSPRAWNYCH UCZNIÓW SZKÓŁ
PODSTAWOWYCH I PONADPODSTAWOWYCH DLA DZIECI I
MŁODZIEŻY**

LEGITYMACJA SZKOLNA

fotografia 30 x 42 mm

Nr _____

m.p. _____
podpis posiadacza

imię i nazwisko _____

data urodzenia _____
dzień, miesiąc, rok

numer PESEL _____

pieczęć podłóżna szkoły

data _____ podpis dyrektora _____

Poświadcza uprawnienia do ulgowych przejazdów środkami publicznego transportu zbiorowego kolejowego i autobusowego.

Legitymacja ważna do dnia:

30 września 20... r.	30 września 20... r.	30 września 20... r.	30 września 20... r.
30 września 20... r.	30 września 20... r.	30 września 20... r.	30 września 20... r.

MEN-I/3-N

Legitymacje szkolne wydane na drukach MEN-I/51/2 zachowują ważność do czasu ukończenia przez ucznia nauki w danej szkole, z zastrzeżeniem, że w górnej części drugiej strony wpisany jest odręcznie numer PESEL ucznia, albo seria i numer paszportu lub innego dokumentu potwierdzającego tożsamość. Wpis powinien być opatrzony pieczęcią urzędową szkoły. Wpisu dokonuje osoba upoważniona przez dyrektora szkoły.

(opublikowana w Dz. U. z 2019 r., poz. 1700)

do zmiany nr 17 Taryfy przewozowej SKM (TP-SKM) zawierającej postanowienia taryfowe o przewozie osób, rzeczy i zwierząt w pociągach PKP SKM w Trójmieście Sp. z o.o.

Wzór nr 17a
do §§ 17, 27

**WZÓR E-LEGITYMACJI SZKOLNEJ DLA NIEPEŁNOSPRAWNYCH UCZNIÓW SZKÓŁ
PODSTAWOWYCH I PONADPODSTAWOWYCH DLA DZIECI I MŁODZIEŻY**



(opublikowana w Dz. U. z 2019 r., poz. 1700)

Wzór nr 17b
do §§ 17, 27

**WZÓR E-LEGITYMACJI SZKOLNEJ DLA NIEPEŁNOSPRAWNYCH SŁUCHACZY
BRANŻOWYCH SZKÓŁ II STOPNIA, SZKÓŁ POLICEALNYCH ORAZ SZKÓŁ DLA
DOROSŁYCH**



(opublikowana w Dz. U. z 2019 r., poz. 1700)

do zmiany nr 17 Taryfy przewozowej SKM (TP-SKM) zawierającej postanowienia taryfowe
o przewozie osób, rzeczy i zwierząt w pociągach PKP SKM w Trójmieście Sp. z o.o.

Wzór nr 19a
do §§ 17, 27

**WZÓR LEGITYMACJI SZKOLNEJ DLA SŁUCHACZY BRANŻOWYCH SZKÓŁ II STOPNIA,
SZKÓŁ POLICEALNYCH ORAZ SZKÓŁ DLA DOROSŁYCH**

LEGITYMACJA SZKOLNA

fotografia 30 x 42 mm

Nr _____

m.p. _____
podpis posiadacza

imię i nazwisko _____

data urodzenia _____
dzień, miesiąc, rok

numer PESEL _____

pieczęć podłużna szkoły _____

data _____ podpis dyrektora _____

Poświadcza uprawnienia do ulgowych przejazdów środkami publicznego transportu zbiorowego kolejowego i autobusowego.

Legitymacja ważna do dnia:

1 marca 20... r.	30 września 20... r.	1 marca 20... r.	30 września 20... r.
1 marca 20... r.	30 września 20... r.	1 marca 20... r.	30 września 20... r.

MEN-1/2

(opublikowana w Dz. U. z 2019 r., poz. 1700)

do zmiany nr 17 Taryfy przewozowej SKM (TP-SKM) zawierającej postanowienia taryfowe o przewozie osób, rzeczy i zwierząt w pociągach PKP SKM w Trójmieście Sp. z o.o.

**Wzór nr 19b
do §§ 17, 27**

**WZÓR E-LEGITYMACJI SZKOLNEJ DLA UCZNIÓW SZKÓŁ PODSTAWOWYCH I
PONADPODSTAWOWYCH DLA DZIECI I MŁODZIEŻY**

E-legitymacja według wzoru MEN-I/1 posiadająca pole przeznaczone na wpis adresu zamieszkania ucznia, zachowuje ważność do czasu zakończenia przez ucznia kształcenia w danej szkole.

(opublikowana w Dz. U. z 2019 r., poz. 1700)

**Wzór nr 19c
do §§ 17, 27**

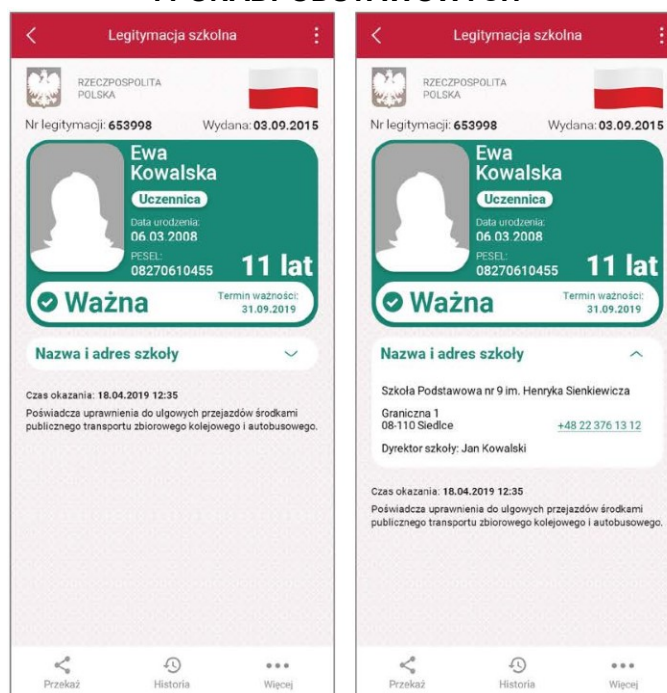
**WZÓR E-LEGITYMACJI SZKOLNEJ DLA SŁUCHACZY BRANŻOWYCH SZKÓŁ II
STOPNIA, SZKÓŁ POLICEALNYCH ORAZ SZKÓŁ DLA DOROSŁYCH**

(opublikowana w Dz. U. z 2019 r., poz. 1700)

do zmiany nr 17 Taryfy przewozowej SKM (TP-SKM) zawierającej postanowienia taryfowe
o przewozie osób, rzeczy i zwierząt w pociągach PKP SKM w Trójmieście Sp. z o.o.

Wzór nr 20d
do §§ 17, 27

WZÓR mLEGITYMACJI SZKOLNEJ DLA UCZNIÓW SZKÓŁ PODSTAWOWYCH I PONADPODSTAWOWYCH¹



Elementy wizualizacji ważnej mLegitymacji szkolnej na ekranie urządzenia mobilnego:

- 1) nagłówek zawierający napis: „Legitymacja szkolna”;
- 2) obszar danych mLegitymacji szkolnej zawierający:
 - a) hologram stanowiący wizerunek orła ustalony dla godła Rzeczypospolitej Polskiej, w którym kolory tła o gradientowym zabarwieniu zmieniają się dynamicznie wraz ze zmianą położenia urządzenia mobilnego w przestrzeni,
 - b) napis: „RZECZPOSPOLITA POLSKA”,
 - c) flagę państwową Rzeczypospolitej Polskiej umieszczoną na tym samym poziomie co hologram, po prawej stronie ekranu, stanowiącą animację imitującą widok flagi powiewającej na wietrze,
 - d) napis: „Nr legitymacji: [n]”, w którym [n] stanowi wartość zgodną z numerem wydanej uczniowi legitymacji szkolnej albo e-legitymacji szkolnej. W przypadku ucznia niepełnosprawnego nr jest uzupełniony dodatkowo oznaczeniem „-N”,
 - e) napis: „Wydana: [d]”, w którym [d] stanowi wartość zgodną z datą wydania legitymacji szkolnej albo e-legitymacji szkolnej,
 - f) obszar danych ucznia zawierający: kolorowe zdjęcie, imię lub imiona, nazwisko, etykietę zawierającą odpowiednio napis „Uczeń” albo „Uczennica”, napis „Data urodzenia: [d]”, w którym [d] stanowi wartość zgodną z datą urodzenia, napis „PESEL: [n]”, w którym [n] stanowi wartość zgodną z numerem PESEL, odpowiednio napis „[n] lat” albo „[n] lata”, w którym [n] stanowi wartość zgodną z wiekiem,
 - g) obszar informujący o statusie ważności mLegitymacji szkolnej zawierający: symbol „✓” albo „x” odpowiednio w przypadku ważnej albo nieważnej mLegitymacji szkolnej, napis „Ważna” albo „Nieważna”, napis „Termin ważności: [d]”, w którym [d] stanowi wartość zgodną z datą ważności legitymacji szkolnej albo e-legitymacji szkolnej,
 - h) obszar danych szkoły zawierający: nagłówek zawierający napis „Nazwa i adres szkoły”, napis informujący o nazwie szkoły, napis informujący o adresie szkoły, napis informujący o nr telefonicznym szkoły, stanowiący element funkcjonalny, którego kliknięcie inicjuje połączenie telefoniczne ze szkołą, napis „Dyrektor szkoły:[t]”, w którym [t] stanowi wartość zawierającą imię (imiona) i nazwisko dyrektora szkoły,
 - i) napis „Czas okazania [d]”, w którym [d] oznacza datę, godzinę oraz minutę okazania mLegitymacji szkolnej według ustawień daty i czasu w urządzeniu mobilnym,
 - j) napis „Poświadcza uprawnienie do ulgowych przejazdów środkami publicznego transportu kolejowego i autobusowego”;
- 3) stopka aplikacji.

Elementy, ikony i etykiety elementów funkcyjnych mieszczące się w nagłówku i stopce aplikacji, mogą się różnić zależnie od wersji aplikacji pod względem ilości, wyglądu, kolorystyki i rozmiarów, a tekst etykiet pod względem rodzaju, wielkości i koloru czcionki.

mLegitymacja według dotychczasowego wzoru posiadająca pole przeznaczone na wpis adresu zamieszkania ucznia, zachowuje ważność do czasu zakończenia przez ucznia kształcenia w danej szkole.

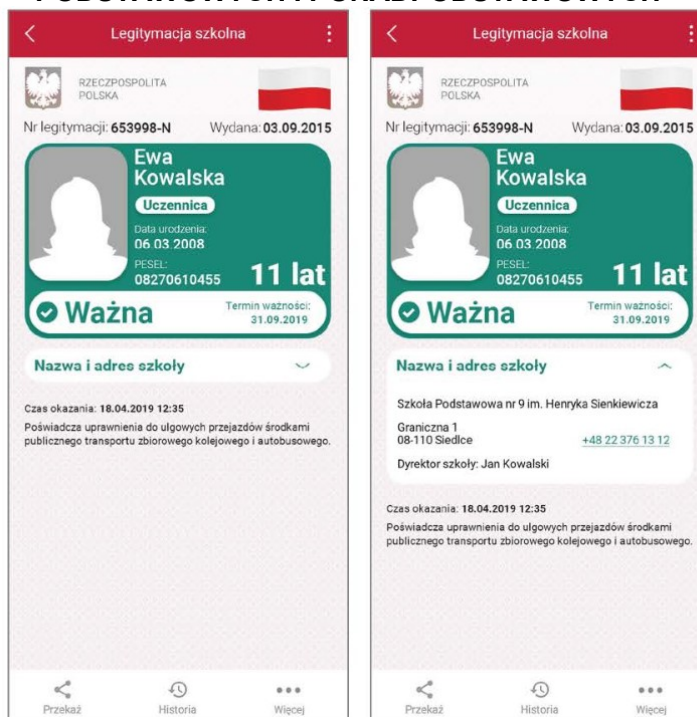
(opublikowana w Dz. U. z 2019 r., poz. 1700)

¹ Rzeczywista wielkość czcionek może różnić się zależnie od ustawień użytkownika urządzenia mobilnego dokonanych w systemie operacyjnym tego urządzenia – prezentowane wzory wizualizacji mLegitymacji szkolnej zakładają, że oczekiwana przez użytkownika wielkość czcionek jest ustawiona w systemie operacyjnym na wartość 100%.

do zmiany nr 17 Taryfy przewozowej SKM (TP-SKM) zawierającej postanowienia taryfowe
o przewozie osób, rzeczy i zwierząt w pociągach PKP SKM w Trójmieście Sp. z o.o.

Wzór nr 20g
do §§ 17, 27

WZÓR mLEGITYMACJI SZKOLNEJ DLA NIEPEŁNOSPRAWNYCH UCZNIÓW SZKÓŁ PODSTAWOWYCH I PONADPODSTAWOWYCH¹



Elementy wizualizacji ważnej mLegitymacji szkolnej na ekranie urządzenia mobilnego:

- 1) nagłówek zawierający napis: „Legitymacja szkolna”;
- 2) obszar danych mLegitymacji szkolnej zawierający:
 - a) hologram stanowiący wizerunek orła ustalony dla godła Rzeczypospolitej Polskiej, w którym kolory tła o gradientowym zabarwieniu zmieniają się dynamicznie wraz ze zmianą położenia urządzenia mobilnego w przestrzeni,
 - b) napis: „RZECZPOSPOLITA POLSKA”,
 - c) flagę państwową Rzeczypospolitej Polskiej umieszczoną na tym samym poziomie co hologram, po prawej stronie ekranu, stanowiącą animację imitującą widok flagi powiewającej na wietrze,
 - d) napis: „Nr legitymacji: [n]”, w którym [n] stanowi wartość zgodną z numerem wydanej uczniowi legitymacji szkolnej albo e-legitymacji szkolnej. W przypadku ucznia niepełnosprawnego nr jest uzupełniony dodatkowo oznaczeniem „-N”,
 - e) napis: „Wydana: [d]”, w którym [d] stanowi wartość zgodną z datą wydania legitymacji szkolnej albo e-legitymacji szkolnej,
 - f) obszar danych ucznia zawierający: kolorowe zdjęcie, imię lub imiona, nazwisko, etykietę zawierającą odpowiednio napis „Uczeń” albo „Uczennica”, napis „Data urodzenia: [d]”, w którym [d] stanowi wartość zgodną z datą urodzenia, napis „PESEL: [n]”, w którym [n] stanowi wartość zgodną z numerem PESEL, odpowiednio napis „[n] lat” albo „[n] lata”, w którym [n] stanowi wartość zgodną z wiekiem,
 - g) obszar informujący o statusie ważności mLegitymacji szkolnej zawierający: symbol „✓” albo „x” odpowiednio w przypadku ważnej albo nieważnej mLegitymacji szkolnej, napis „Ważna” albo „Nieważna”, napis „Termin ważności: [d]”, w którym [d] stanowi wartość zgodną z datą ważności legitymacji szkolnej albo e-legitymacji szkolnej,
 - h) obszar danych szkoły zawierający: nagłówek zawierający napis „Nazwa i adres szkoły”, napis informujący o nazwie szkoły, napis informujący o adresie szkoły, napis informujący o nr telefonicznym szkoły, stanowiący element funkcjonalny, którego kliknięcie inicjuje połączenie telefoniczne ze szkołą, napis „Dyrektor szkoły:[t]”, w którym [t] stanowi wartość zawierającą imię (imiona) i nazwisko dyrektora szkoły,
 - i) napis „Czas okazania [d]”, w którym [d] oznacza datę, godzinę oraz minutę okazania mLegitymacji szkolnej według ustawień daty i czasu w urządzeniu mobilnym,
 - j) napis „Poświadcza uprawnienie do ulgowych przejazdów środkami publicznego transportu kolejowego i autobusowego”;
- 3) stopka aplikacji.

Elementy, ikony i etykiety elementów funkcyjnych mieszczące się w nagłówku i stopce aplikacji, mogą się różnić zależnie od wersji aplikacji pod względem ilości, wyglądu, kolorystyki i rozmiarów, a tekst etykiet pod względem rodzaju, wielkości i koloru czcionki.

(opublikowana w Dz. U. z 2019 r., poz. 1700)

¹ Rzeczywista wielkość czcionek może różnić się zależnie od ustawień użytkownika urządzenia mobilnego dokonanych w systemie operacyjnym tego urządzenia – prezentowane wzory wizualizacji mLegitymacji szkolnej zakładają, że oczekiwana przez użytkownika wielkość czcionek jest ustawiona w systemie operacyjnym na wartość 100%.

do zmiany nr 17 Taryfy przewozowej SKM (TP-SKM) zawierającej postanowienia taryfowe
o przewozie osób, rzeczy i zwierząt w pociągach PKP SKM w Trójmieście Sp. z o.o.

OPIS WZORÓW LEGITYMACJI:

Legitymacja przedszkolna dla dzieci niepełnosprawnych (MEN-I/5)

1. Legitymacja przedszkolna dla dzieci niepełnosprawnych, zwana dalej „legitymacją przedszkolną”, ma wymiary 72 x 103 mm i jest drukowana na kartonie offsetowym, o gramaturze nie mniej niż 250g/m².
2. Legitymacja przedszkolna na awersie i rewersie:
 - 1) jest pokryta giloszem, w kolorze żółtym Pantone 123 C;
 - 2) ma napisy w kolorze czarnym, czcionka Frank Ruhl Libre.
3. Legitymację przedszkolną opatruje się w miejscach oznaczonych we wzorze pieczęcią podłużną.
4. W miejscu oznaczonym we wzorze legitymacji przedszkolnej umieszcza się pieczęć:
 - 1) przedszkola, do którego uczęszcza dziecko, albo
 - 2) szkoły podstawowej, w której zorganizowano oddział przedszkolny, do którego uczęszcza dziecko, albo
 - 3) innej formy wychowania przedszkolnego, do której uczęszcza dziecko, w przypadku gdy jest ona prowadzona przez osobę prawną niebędącą jednostką samorządu terytorialnego lub osobę fizyczną.
5. W miejscu oznaczonym we wzorze legitymację przedszkolną podpisuje:
 - 1) dyrektor przedszkola, do którego uczęszcza dziecko, albo
 - 2) dyrektor szkoły podstawowej, w której zorganizowano oddział przedszkolny, do którego uczęszcza dziecko, albo
 - 3) osoba kierująca inną formą wychowania przedszkolnego, w przypadku gdy jest ona prowadzona przez osobę prawną niebędącą jednostką samorządu terytorialnego lub osobę fizyczną.

E-Legitymacja przedszkolna dla dzieci niepełnosprawnych (MEN-I/5)

1. E-Legitymacja przedszkolna dla dzieci niepełnosprawnych, zwana dalej „e-legitymacją przedszkolną”, jest kartą wykonaną z polichlorku winylu (PCV) - formatu ID-1, która może zawierać układ elektroniczny z interfejsem bezstykowym.
2. Blankiet e-legitymacji przedszkolnej jest wykonany z materiału laminowanego PCV o wymiarach i właściwościach fizycznych zgodnych z wymaganiami dla kart identyfikacyjnych formatu ID-1 określonymi w normie ISO/IEC 7810, a jego właściwości i odporność muszą być potwierdzone badaniami przeprowadzonymi zgodnie z wieloczęściową normą ISO/IEC 10373.
3. Poddruk blankietu e-legitymacji przedszkolnej z tłem giloszowym jest wykonany w technice offsetowej oraz sitodrukowej. Kolory użyte w projekcie i drukowane offsetowo to: Pantone 1655, Pantone 279, Pantone 151, kolor irysowy: Pantone 305-136-305 oraz 136-305-136; Pantone Black. Ponadto w procesie zadrukowywania blankietu techniką sitodrukową są nanoszone dodatkowe elementy wzoru przy użyciu formy OVI®. Naniesiony wizerunek karty jest chroniony zewnętrzną folią laminacyjną.
4. Blankiet e-legitymacji przedszkolnej zawiera:
 - 1) element wykonany specjalną farbą zmienną optycznie - OVI®;
 - 2) pozytywowe i negatywowe mikroteksty z napisem „MEN”;
 - 3) w formie reliefu fragmenty napisu „Legitymacja przedszkolna”.
5. E-legitymacja przedszkolna zawiera napisy:
 - 1) Na awersie napis:
 - a) „LEGITYMACJA PRZEDSZKOLNA”; krój czcionki Geometr415MdPL 10 pkt,
 - b) „Nr” (dla numeru jednostkowego e-legitymacji), w kolorze czarnym (Black), krój czcionki Swiss 721 PL 7 pkt,
 - c) „Imię”, „Nazwisko”, „Data urodzenia”, „Nazwa i adres przedszkola/szkoły”, „Dyrektor szkoły/przedszkola”, „Data wydania”, w kolorze czarnym (Black), krój czcionki Swiss 721 PL 5,5 pkt. W procesie personalizacji napisy są nanoszone czcionką z grupy Arial w kolorze czarnym (Black);
 - 2) Na rewersie napis:
 - a) „Poświadczenie uprawniające do ulgowych przejazdów środkami publicznego transportu zbiorowego kolejowego i autobusowego.” w kolorze czarnym (Black), krój czcionki tekstu Swiss 721 PL 6 pkt,
 - b) „Legitymacja ważna do dnia:” w kolorze czarnym (Black), krój czcionki tekstu Swiss 721 PL BOLD 6 pkt; data „30 września”, krój czcionki tekstu Swiss 721 PL 5 pkt,
 - c) „MEN-I/5” w kolorze czarnym (Black), krój czcionki tekstu Swiss 721 PL BOLD 6 pkt wersaliki, nanoszone w procesie personalizacji.

do zmiany nr 17 Taryfy przewozowej SKM (TP-SKM) zawierającej postanowienia taryfowe
o przewozie osób, rzeczy i zwierząt w pociągach PKP SKM w Trójmieście Sp. z o.o.

6. Blankiet e-legitymacji przedszkolnej jest przystosowany do personalizacji techniką termotransferową.
7. W blankiecie e-legitymacji przedszkolnej może być, stosownie do potrzeb wydawcy dokumentu, stosowana także elektroniczna warstwa bezstykowa. W rozjaśnionym polu na rewersie można umieszczać numer układu mikroprocesorowego.
8. Na e-legitymacji przedszkolnej mogą być kodowane usługi związane ze statutową działalnością przedszkola lub szkoły oraz przejazdami środkami publicznego transportu.
9. O rodzaju usług kodowanych na e-legitymacji przedszkolnej decyduje dyrektor szkoły, przedszkola lub osoba kierująca inną formą wychowania przedszkolnego za zgodą rodziców.
10. E-legitymacje przedszkolne opatruje się w miejscach oznaczonych we wzorze hologramem o wymiarach 13,5 mm x 13,5 mm i grubości 10 µm lub innej, na tyle małej, że przy próbie odklejenia hologram ulega samodestrukcji, wykonanym technice 2D/3D, z wizerunkiem orła ustalonym dla godła Rzeczypospolitej Polskiej.
11. Na hologram, w sposób trwały i nieusuwalny, nanosi się rok ważności e-legitymacji przedszkolnej.
12. W miejscu oznaczonym we wzorze e-legitymacji przedszkolnej umieszcza się nazwę:
 - 1) przedszkola, do którego uczęszcza dziecko, albo
 - 2) szkoły podstawowej, w której zorganizowano oddział przedszkolny, do którego uczęszcza dziecko, albo
 - 3) innej formy wychowania przedszkolnego, do której uczęszcza dziecko.
13. W miejscu przeznaczonym, we wzorze e-legitymacji przedszkolnej na dane dyrektora wpisuje się imię (imiona) i nazwisko:
 - 1) dyrektora przedszkola, do której uczęszcza dziecko, albo
 - 2) dyrektora szkoły podstawowej, w której zorganizowano oddział przedszkolny, do którego uczęszcza dziecko, albo
 - 3) osoby kierującej inną formą wychowania przedszkolnego, w przypadku gdy jest ona prowadzona przez osobę prawną niebędącą jednostką samorządu terytorialnego lub osobę fizyczną.

Legitymacja szkolna dla uczniów szkół podstawowych i szkół ponadpodstawowych

1. Legitymacja szkolna dla uczniów szkół podstawowych i szkół ponadpodstawowych, zwana dalej „legitymacją szkolną”, ma wymiary 72 x 103 mm i jest drukowana na kartonie offsetowym, o gramaturze nie mniejszej niż 250g/m².
2. Legitymacja szkolna na awersie i rewersie:
 - 1) jest pokryta giloszem, w kolorze różowym Pantone 182 U;
 - 2) ma napisy w kolorze czarnym, czcionką Frank Ruhl Libre, z tym że dla napisu „Legitymacja szkolna” - czcionka GothamCondensedPI-Medium.
3. Legitymację szkolną opatruje się w miejscach oznaczonych we wzorze pieczęcią urzędową szkoły o średnicy 20 mm.

**E-Legitymacja szkolna dla uczniów szkół podstawowych i ponadpodstawowych
(MEN-I/1, MEN-I/2, MEN-I/3-N, MEN-I/4-N)**

1. E-Legitymacja szkolna dla uczniów szkół podstawowych i szkół ponadpodstawowych zwana dalej „e-legitymacją szkolną”, jest kartą wykonaną z polichlorku winylu (PCV) formatu ID-1, która może zawierać układ elektroniczny z interfejsem bezstykowym.
2. Blankiet e-legitymacji szkolnej jest wykonany z materiału laminowanego PCV o wymiarach i właściwościach fizycznych zgodnych z wymaganiami dla kart identyfikacyjnych formatu ID-1 określonymi w normie ISO/IEC 7810, a jego właściwości i odporności muszą być potwierdzone badaniami przeprowadzonymi zgodnie z wieloczęściową normą ISO/IEC 10373.
3. Poddruk blankietu e-legitymacji szkolnej z tłem giloszowym jest wykonany w technice offsetowej oraz sitodrukowej. Kolory użyte w projekcie i drukowane offsetowo to: Pantone 1485, Pantone 171, Pantone 711, Pantone 484, kolor irysowy: Pantone 485-1235-485; Pantone Black. Ponadto w procesie zadrukowywania blankietu techniką sitodrukową są nanoszone dodatkowe elementy wzoru przy użyciu farby irydyscentnej oraz formy OVI®. Naniesiony wizerunek karty jest chroniony zewnętrzną folią laminacyjną.
4. Pole zdjęcia na awersie – 5,5 mm od lewej krawędzi, 17 mm od górnej krawędzi, 17 mm od górnej krawędzi (26 mm wysokości x 19 mm szerokości) – jest przeznaczone na umieszczanie kolorowego zdjęcia (w rozdzielczości co najmniej 300 dpi) metodą termodruku.
5. Blankiet e-legitymacji szkolnej zawiera:
 - 1) element wykonany specjalną farbą zmienną optycznie - OVI® - umieszczony w polu o powierzchni 13,5 mm wysokości x 8,2 mm szerokości;
 - 2) pozytywowe i negatywowe mikroteksty z napisem „Legitymacja szkolna”;
 - 3) mikroteksty o modulowanej wielkości czcionki – napisy „RP”;
 - 4) w formie reliefu fragmenty napisu „Legitymacja szkolna”.

do zmiany nr 17 Taryfy przewozowej SKM (TP-SKM) zawierającej postanowienia taryfowe
o przewozie osób, rzeczy i zwierząt w pociągach PKP SKM w Trójmieście Sp. z o.o.

6. E-legitymacja szkolna zawiera napisy:
 - 1) na awersie napis:
 - a) „LEGITYMACJA SZKOLNA” na białym pasku o szerokości 5 mm przebiegającym poziomo w odległości 7,4 mm od górnej krawędzi e-legitymacji szkolnej, w kolorze czarnym (Black), krój czcionki LEVENIM MT BOLD 11,5 pkt,
 - b) „Nr” (dla numeru jednostkowego e-legitymacji), w kolorze czarnym (Black), krój czcionki Swiss 721 PL 7 pkt,
 - c) „Imię i nazwisko”, „Data urodzenia”, „Numer PESEL”, „Nazwa i adres szkoły”, „Dyrektor szkoły”, „Data wydania”, w kolorze czarnym (Black), krój czcionki Swiss 721 PL 5,5 pkt. W procesie personalizacji napisy są nanoszone czcionką z grupy Arial w kolorze czarnym (Black);
 - 2) na rewersie napis:
 - a) „Poświadcza uprawnienie do ulgowych przejazdów środkami publicznego transportu zbiorowego kolejowego i autobusowego.” w kolorze czarnym (Black), krój czcionki tekstu Swiss 721 PL 6 pkt,
 - b) „Legitymacja ważna do dnia:” w kolorze czarnym (Black), krój czcionki tekstu Swiss 721 PL BOLD 6 pkt; data odpowiednio: „30 września” lub „1 marca”, krój czcionki tekstu Swiss 721 PL 5 pkt,
 - c) „MEN-/1”, „MEN-/2”, „MEN-/3-N”, „MEN-/4-N” w kolorze czarnym (Black), krój czcionki tekstu Swiss 721 PL BOLD 6 pkt wersaliki, nanoszony w procesie personalizacji.
7. Blankiet e-legitymacji szkolnej jest przystosowany do personalizacji techniką termotransferową.
8. W blankiecie e-legitymacji szkolnej może być, stosowanie do potrzeb wydawcy dokumentu, stosowana także elektroniczna warstwa bezstykowa. W rozjaśnionym polu na rewersie można umieszczać numer układu mikroprocesorowego.
9. O rodzaju usług kodowanych na e-legitymacji szkolnej decyduje dyrektor szkoły za zgodą pełnoletnich uczniów lub rodziców niepełnoletnich uczniów.
10. E-legitymacje szkolne opatruje się w miejscach oznaczonych we wzorze hologramem o wymiarach 13,5 mm x 13,5 mm i grubości 10 µm lub innej, na tyle małej, że przy próbie odklejenia hologram ulega samodestrukcji, wykonanym technice 2D/3D, z wizerunkiem orła ustalonym dla godła Rzeczypospolitej Polskiej.
11. Na hologram, w sposób trwały i nieusuwalny, nanosi się rok ważności e-legitymacji szkolnej.
12. Na e-legitymacji szkolnej mogą być kodowane usługi związane ze statutową działalnością szkoły oraz przejazdami środkami publicznego transportu.
13. W miejscu przeznaczonym we wzorze e-legitymacji szkolnej na dane dyrektora szkoły wpisuje się imię (imiona) i nazwisko dyrektora szkoły.

**Legitymacje szkolne i e-legitymacje szkolne dla uczniów szkół i placówek artystycznych (ART/100,
ART/101/n, ART/102, ART/103/n)**

1. Legitymację szkolną w postaci papierowej drukuje się na kartonie w postaci papieru zabezpieczonego chemicznie, z włóknami zabezpieczającymi aktywnymi w promieniowaniu UV i włóknami zabezpieczającymi widocznymi w świetle białym, zadrukowanym tłem giloszowym w kolorze różowym Pantone 182U.
2. Legitymacja szkolna w postaci papierowej ma wymiary 72 mm na 103 mm.
3. Legitymacja szkolna w postaci papierowej posiada napisy w kolorze czarnym, czcionka Frank Ruhl Libre.
4. Legitymację szkolną w postaci papierowej w miejscach oznaczonych we wzorze opatruje się odciskiem pieczęci urzędowej o średnicy 20 mm.
5. E-legitymacja szkolna jest kartą wykonaną z polichlorku winylu (PCV) formatu ID-1, która może zawierać układ elektroniczny z interfejsem bezstykowym.
6. Blankiet e-legitymacji szkolnej jest wykonany z materiału laminowanego PCV o wymiarach i właściwościach fizycznych zgodnych z wymaganiami dla kart identyfikacyjnych formatu ID-1 określonymi w normie ISO/IEC 7810, a jego właściwości i odporność muszą być potwierdzone badaniami przeprowadzonymi zgodnie z wieloczęściową normą ISO/IEC 10373.
7. Poddruk blankietu e-legitymacji szkolnej z tłem giloszowym jest wykonany w technice offsetowej oraz sitodrukowej. Kolory użyte w projekcie i drukowane offsetowo to: Pantone 1485, Pantone 171, Pantone 711, Pantone 484, kolor irysowy: Pantone 485-1235-485; Pantone Black. Ponadto w procesie zadrukowania blankietu techniką sitodrukową są nanoszone dodatkowe elementy wzoru przy użyciu farby irydyscentnej oraz OVI®. Naniesiony wizerunek karty jest chroniony zewnętrzną folią laminacyjną.
8. Pole zdjęcia o wymiarach 26 mm na 19 mm jest umieszczone na awersie blankietu e-legitymacji szkolnej w odległości 5,5 mm od lewej krawędzi i 17 mm od górnej krawędzi. Pole jest przeznaczone na umieszczenie kolorowego zdjęcia (w rozdzielczości co najmniej 300 dpi) techniką druku termotransferowego.
9. Element wykonany specjalną farbą zmienną optycznie – OVI® – jest umieszczony na awersie blankietu e-legitymacji szkolnej w polu o wymiarach 13,5 mm na 8,2 mm.

do zmiany nr 17 Taryfy przewozowej SKM (TP-SKM) zawierającej postanowienia taryfowe
o przewozie osób, rzeczy i zwierząt w pociągach PKP SKM w Trójmieście Sp. z o.o.

10. Na rewersie blankietu e-legitymacji szkolnej jest umieszczone rozjaśnione pole, przeznaczone na umieszczanie w procesie personalizacji dodatkowych informacji lub usług wynikających z działalności statutowej danej szkoły, w tym kodowanych za pomocą kodu kreskowego. Treść dodatkowych informacji lub rodzaj usług ustala dyrektor szkoły po uzyskaniu zgody rodziców ucznia lub pełnoletniego ucznia. W rozjaśnionym polu można również umieszczać numer układu mikroprocesorowego.
11. Blankiet e-legitymacji szkolnej zawiera pozytywowe i negatywowe mikrodruki (mikroteksty) z napisami „Legitymacja szkolna” i „MKiDN”.
12. Blankiet e-legitymacji szkolnej zawiera mikrodruki (mikroteksty) o modulowanej wielkości czcionki – napis „RP”.
13. Blankiet e-legitymacji szkolnej zawiera w formie reliefu fragmenty napisu „Legitymacja szkolna”.
14. Blankiet e-legitymacji szkolnej jest przystosowany do personalizacji techniką druku termotranferowego.
15. E-legitymacja szkolna zawiera napisy:
 - 1) na awersie:
 - a) „LEGITYMACJA SZKOLNA” na białym pasku o szerokości 5 mm przebiegającym poziomo w odległości 7,4 mm od górnej krawędzi e-legitymacji szkolnej, w kolorze czarnym (Black), krój czcionki LEVENIM MT BOLD 11, 5 pkt,
 - b) „Nr” (dla numeru jednostkowego e-legitymacji), w kolorze czarnym (Black), krój czcionki Swiss 721 PL 7 pkt,
 - c) „Imię”, „Nazwisko”, „Data urodzenia”, „Numer PESEL”, „Adres”, „Imię i nazwisko dyrektora”, „Data wydania”, „Nazwa i adres szkoły” w kolorze czarnym (Black), krój czcionki Swiss 721 PL 5,5 pkt . W procesie personalizacji napisy są nanoszone czcionką z grupy Arial w kolorze czarnym (Black);
 - 2) na rewersie:
 - a) „Poświadcza uprawnienie do ulg ustawowych przy przejazdach środkami publicznego transportu zbiorowego kolejowego i autobusowego”, w kolorze czarnym (Black), krój czcionki tekstu Swiss 721 PL 6 pkt,
 - b) „Legitymacja ważna do dnia:” w kolorze czarnym (Black), krój czcionki tekstu Swiss 721 PL BOLD 6 pkt, data odpowiednio „30 września” albo „1 marca”, krój czcionki tekstu Swiss 721 PL 5 pkt,
 - c) odpowiednio „ART/100, ART/101/n, ART/102, ART/103/n”, w kolorze czarnym (Black), krój czcionki tekstu Swiss 721 PL BOLD 6 pkt.
16. W blankiecie e-legitymacji szkolnej może być stosownie do potrzeb wydawcy dokumentu, stosowana także elektroniczna warstwa bezstykowa przeznaczona do kodowania dodatkowych informacji i usług, w tym związanych z przejazdami za pomocą środków transportu publicznego. Treść dodatkowych informacji lub rodzaj usług ustala dyrektor szkoły po uzyskaniu zgody rodziców ucznia lub pełnoletniego ucznia.
17. E-legitymację szkolną opatruje się hologramem w miejscach oznaczonych we wzorze.
18. Hologram o wymiarach 13,5 mm na 13,5 mm i grubości 10µm lub innej na tyle małej, że przy próbie odklejenia hologram ulega autodestrukcji, jest wykonany w technice 2D/3D i posiada wizerunek orła ustalony dla godła Rzeczypospolitej Polskiej.
19. Na hologram, o którym mowa w ust. 18, w sposób trwały i nieusuwalny nanosi się na rok ważności e-legitymacji szkolnej.

WZÓR ELEKTRONICZNEJ LEGITYMACJI STUDENCKIEJ**Opis:**

1. Elektroniczna legitymacja studencka jest elektroniczną kartą procesorową z interfejsem stykowym określonym w normach ISO/IEC 7816-2 i ISO/IEC 7816-3. Elektroniczna legitymacja studencka może zawierać również inne interfejsy, w tym interfejs bezstykowy.
2. Blankiet elektronicznej legitymacji studenckiej jest wykonany z materiału laminowanego o wymiarach i właściwościach fizycznych zgodnych z wymaganiami dla kart identyfikacyjnych formatu ID-1 określonymi w normie ISO/IEC 7810, a jego właściwości i odporność muszą być potwierdzone badaniami przeprowadzonymi zgodnie z wieloczęściową normą ISO/IEC 10373.
3. Poddruk blankietu elektronicznej legitymacji studenckiej wykonany w technice offsetowej w standardzie 5 + 4 (CMYK i Pantone 5555 na awersie oraz CMYK na rewersie) chroniony jest zewnętrzną folią laminacyjną. W procesie zadrukowywania blankietu (poddruk offsetowy) nanoszone są następujące elementy:
 - 1) tło z elementami grafiki rastrowej w kolorach CMYK;
 - 2) zabezpieczające elementy wykonane techniką giloszową w formie stylizowanego, powtarzalnego ornamentu geometrycznego wydrukowanego linią o grubości 0,075 pkt w kolorze Pantone 5555 umieszczone na pasie o szerokości 22,7 mm przebiegającym wzdłuż prawego boku legitymacji w odległości 3,8 mm od krawędzi, na całej jej wysokości włącznie z polem przeznaczonym pod druk zdjęcia;
 - 3) napis „LEGITYMACJA STUDENCKA” wykonany w technice mikrodruku, na białym pasku o szerokości 1 mm przebiegającym poziomo w odległości 1,7 mm od dolnej krawędzi legitymacji, w kolorze czarnym;
 - 4) wizerunek orła ustalony dla godła Rzeczypospolitej Polskiej o wysokości 8,5 mm i napis „RZECZPOSPOLITA POLSKA” wykonany krojem Palm Springs Bold o wielkości 5 pkt, w kolorze czarnym;
 - 5) napisy:
 - a) „LEGITYMACJA STUDENCKA” wykonany krojem Aura Ibis o wielkości 12,5 pkt, w kolorze granatowym (C100, M70, Y25, K20),
 - b) „STUDENT CARD” wykonany krojem Aura Ibis o wielkości 9,7 pkt, w kolorze granatowym (C100, M70, Y25, K20),
 - c) „Wydana:”, „Nr albumu:”, „PESEL”, „Legitymacja ważna do:” wykonane krojem Arial Narrow o wielkości 7 pkt, w kolorze czarnym,
 - d) „Poświadcza uprawnienia do 50 % ulgi przy przejazdach środkami komunikacji miejskiej, a także uprawnienia do korzystania - do ukończenia 26 roku życia - z ulgowych przejazdów środkami publicznego transportu zbiorowego autobusowego i kolejowego na podstawie odrębnych przepisów.”, wykonany krojem Arial NarrowBold o wielkości 6 pkt, w kolorze czarnym;
 - 6) biały obszar przeznaczony na zdjęcie posiadacza legitymacji studenckiej o wymiarach 20 x 25 mm, w odległości 5 mm w poziomie i 23,5 mm w pionie;
 - 7) 12 pól o wymiarach 8 x 9 mm, oznaczonych kolejno liczbami od 1 do 12 wykonanymi krojem Arial o wielkości 5 pkt, w kolorze czarnym;

do zmiany nr 17 Taryfy przewozowej SKM (TP-SKM) zawierającej postanowienia taryfowe
o przewozie osób, rzeczy i zwierząt w pociągach PKP SKM w Trójmieście Sp. z o.o.

- 8) obszar biały o wymiarach 30 x 21 mm przeznaczony na naniesienie kodu kreskowego – jeżeli w uczelni kod kreskowy nie jest stosowany, obszar może być wykorzystany w sposób określony przez uczelnię.
4. W procesie personalizacji elektronicznej legitymacji studenckiej są nanoszone w sposób zapewniający trwałe i bezpieczne użytkowanie następujące dane:
 - 1) kolorowe zdjęcie posiadacza legitymacji o wymiarach 20 x 25 mm w rozdzielczości co najmniej 300 dpi;
 - 2) nazwa uczelni wykonana krojem Arial NarrowBold o wielkości 7 pkt, w dwóch lub trzech wierszach, do 30 znaków w wierszu, wyjustowana do prawej strony; notacja: „**Pierwsze Litery Wielkie**”; pozycjonowanie: 27,2 mm w poziomie, licząc od prawej krawędzi bloku tekstu, 6,2 mm w pionie, licząc od górnej krawędzi bloku tekstu, w kolorze czarnym;
 - 3) imię do 24 znaków oraz nazwisko w dwóch wierszach, do 28 znaków każdy, wykonane krojem Arial Narrow o wielkości 8 pkt, wyjustowane centralnie; notacja: „**Pierwsze Litery Wielkie**”; pozycjonowanie: oś pionowa tekstu 43,6 mm w poziomie i 24 mm w pionie, licząc od górnej krawędzi bloku tekstu, w kolorze czarnym;
 - 4) data wydania, wykonana krojem Arial Narrow o wielkości 7 pkt, w kolorze czarnym;
 - 5) nr albumu, wykonany krojem Arial Narrow o wielkości 7 pkt, w kolorze czarnym;
 - 6) numer PESEL (dla obcokrajowców data urodzenia w formacie rrrmmdd00000, kodowanie tysięcy i setek lat zgodnie z zasadami systemu PESEL) wykonany krojem Arial Narrow o wielkości 7 pkt, w kolorze czarnym;
 - 7) kod kreskowy (opcjonalnie) w kolorze czarnym.
5. Wszystkie parametry pozycjonowania liczone są do prawego górnego rogu karty.
6. Podczas etapu personalizacji graficznej dane są zapisywane w układzie scalonym karty.
7. Struktura danych zawartych w układzie scalonym elektronicznej legitymacji studenckiej jest zgodna z normą ISO/IEC 7816-4.
8. Polecenia i odpowiedzi przesyłane podczas komunikacji karty z infrastrukturą informatyczną powinny mieć strukturę zgodną z APDU określoną w normie ISO/IEC 7816-4.
9. Elektroniczna legitymacja studencka zawiera w pamięci obowiązkowo plik DF.SELS oraz dwa pliki potomne: EF.CERT i EF.ELS. Plik DF.SELS jest dostępny za pomocą polecenia SELECT FILE bezpośrednio po resecie karty. Plik DF.SELS może także zawierać plik potomny EF.PHOTO o dwubajtowym identyfikatorze, którego wartość jest wskazana w polu efPhotoId struktury opisanej w ust. 12 pkt 2 lit. b, zawierający cyfrowy zapis w formacie JPG fotografii umieszczonej podczas procesu personalizacji na awersie elektronicznej legitymacji studenckiej.
10. Dane związane z elektroniczną legitymacją studencką powinny być zlokalizowane w pliku dedykowanym DF.SELS, którego nazwa jest zarejestrowanym w Polskim Komitecie Normalizacyjnym identyfikatorem aplikacji określonym zgodnie z normą ISO/IEC 7816-5+A1. Własne rozszerzenie identyfikatora aplikacji (PIX) dla elektronicznej legitymacji studenckiej jest równe "01 01" (zapis w systemie szesnastkowym).
11. Plik DF.SELS musi być dostępny bezpośrednio po resecie karty elektronicznej za pomocą polecenia wyboru, którego parametrem jest pełna nazwa tego pliku (AID wraz z rozszerzeniem).
12. Obligatoryjnymi potomnymi plikami elementarnymi dla pliku DF.SELS są dwa pliki o przezroczystej strukturze binarnej:
 - 1) plik EF.CERT o dwubajtowym identyfikatorze "00 01" (zapis w systemie szesnastkowym) zawierający kwalifikowany certyfikat podpisu elektronicznego, albo kwalifikowany certyfikat pieczęci elektronicznej w którym:
 - a) w polu „właściciel certyfikatu” znajdują się następujące atrybuty: „nazwa organizacji”, „nazwa województwa”, „nazwa miejscowości” i „adres”, które dotyczą uczelni,
 - b) w przypadku kwalifikowanego certyfikatu podpisu elektronicznego w polu „właściciel certyfikatu” w atrybucie „nazwa powszechna” zawarto sformułowanie: „osoba upoważniona do wystawienia legitymacji studenckiej”;
 - 2) plik EF.ELS o dwubajtowym identyfikatorze "00 02" (zapis w systemie szesnastkowym) zawierający wiadomość w formacie zgodnym z normą europejską ETSI EN 319 122-1, opatrzoną kwalifikowanym podpisem elektronicznym, albo kwalifikowaną pieczęcią elektroniczną, przy czym:
 - a) format podpisanej wiadomości to "podpis bazowy w formacie CAdESo poziomie B-B", w którym eContentType wewnątrz struktury SignedData zawiera id-SELSInfo o następującym identyfikatorze obiektu:
id-SELSInfo OBJECT IDENTIFIER ::= iso(1) member-body(2) pl(616) organization(1) gov(101) moneas(4) pki(1) sels(1) 1,
 - b) podpisywane dane (SELSInfo) są umieszczone w eContent wewnątrz struktury SignedData i mają następującą składnię:

SELSInfo ::= SEQUENCE

wersja
numerSeryjnyUkladu
nazwaUczelni
nazwiskoStudenta
imionaStudenta

INTEGER v1(1)
PrintableString (SIZE (8..16)),
UTF8String (SIZE (1..128)),
SEQUENCE OF
UTF8String (SIZE (1..28)),
SEQUENCE OF

do zmiany nr 17 Taryfy przewozowej SKM (TP-SKM) zawierającej postanowienia taryfowe
o przewozie osób, rzeczy i zwierząt w pociągach PKP SKM w Trójmieście Sp. z o.o.

numerAlbumu	UTF8String (SIZE (1..24)),
numerEdycji	PrintableString (SIZE (1..16)),
numerPesel	PrintableString (SIZE (1)),
dataWaznosci	PrintableString (SIZE (11)),
	GeneralizedTime,

albo:

SELSInfo ::= SEQUENCE

wersja	INTEGER v2(2),
numerSeryjnyUkladu	PrintableString (SIZE (8..16)),
nazwaUczelni	UTF8String (SIZE (1..128)),
nazwiskoStudenta	SEQUENCE OF
	UTF8String (SIZE (1..28)),
imionaStudenta	SEQUENCE OF
	UTF8String (SIZE (1..24)),
numerAlbumu	PrintableString (SIZE (1..16)),
numerEdycji	PrintableString (SIZE (1)),
numerPesel	PrintableString (SIZE (11)),
dataWaznosci	GeneralizedTime,
dataWydania	GeneralizedTime,
urlUniewaznienia	UTF8String (SIZE (1..128)),
funkcjaSkrotu	OBJECT IDENTIFIER,
skrotZdjecia	BIT STRING,
efPhotold	OCTET STRING

określoną za pomocą notacji ASN.1, opisanej w normie ISO/IEC 8824; poszczególne pola należy interpretować następująco:

- wersja zawiera numer wersji struktury podpisywanych danych; pole to umożliwi łatwe rozpoznawanie ewentualnych nowych wersji struktur danych zawartych w elektronicznej legitymacji studenckiej,
 - numerSeryjnyUkladu to unikatowy numer nadawany przez producenta układu scalonego zapisany w formacie heksadecymalnym; podczas zapisywania danych w układzie elektronicznym karty aplikacja dokonująca zapisu weryfikuje jego zgodność z numerem seryjnym odczytanym z karty,
 - nazwaUczelni to oficjalnie zarejestrowana nazwa uczelni,
 - nazwiskoStudenta to dane zgodne z informacją wpisaną do dowodu osobistego lub paszportu studenta,
 - imionaStudenta to dane zgodne z informacją wpisaną do dowodu osobistego lub paszportu studenta,
 - numerAlbumu, to nadany studentowi numer, o którym mowa w § 14 ust. 1 rozporządzenia,
 - numerEdycji jest literowe oznaczeniem egzemplarza legitymacji o tym samym numerze albumu; pierwszy egzemplarz jest oznaczony literą A, kolejne literami B, C, D...,
 - numerPesel to numer studenta z Powszechnego Elektronicznego Systemu Ewidencji Ludności,
 - dataWaznosci to data, po upływie której dana elektroniczna legitymacja studencka traci ważność, jest modyfikowana co semestr przez umieszczenie w kolejno oznaczonych polach legitymacji hologramu określonego w załączniku nr 2 do rozporządzenia,
 - dataWydania to data wydania legitymacji, zgodna z datą która została umieszczona na awersie elektronicznej legitymacji studenckiej w procesie personalizacji,
 - urlUniewaznienia to adres umożliwiający sprawdzenie czy legitymacja została unieważniona; dane odczytane z tego adresu dla legitymacji unieważnionej muszą być równe ciągowi znaków „UNIEWAZNIONA” np. <https://nazwaSerwisu.domenaUczelni/numerSeryjnyUkladu>; w przypadku legitymacji ważnych może być zwrócony ciąg znaków „WAZNA” lecz nie jest obligatoryjne; adres urlUniewaznienia nie musi przedstawić informacji o legitymacjach ważnych; w adresie urlUniewaznienia do identyfikacji elektronicznej legitymacji studenckiej może być wykorzystany jedynie numerSeryjnyUkladu,
 - funkcjaSkrotu to identyfikator obiektu wskazującego funkcje skrótu, która została użyta do wyliczenia wartości zapisanej w skrotZdjecia, np. dla SHA-256 joint-iso-itu-t(2) country(16) us(840) organizat(1) gov(101) csor(3) nistAlgorithm(4) hashAlgs(2) sha256(1),
 - skrotZdjecia to wartość skrótu z pliku EF.PHOTO wyliczona za pomocą algorytmu wskazanego w funkcjaSkrotu,
 - efPhotold to dwubajtowy identyfikator pliku potomnego EF.PHOTO np. „00 04” (zapis w systemie szesnastkowym),
- c) w formie podpisywanej wiadomości zostaną umieszczone, jako podpisane atrybuty:
- atrybuty obligatoryjne według normy europejskiej ETSI EN 319 122-1,
 - atrybuty "deklarowany czas złożenia podpisu" (ang. signing- time), zawierający czas złożenia podpisu kodowany zgodnie z typem GeneralizedTime; czas ten nie może wcześniejszy niż 9 miesięcy od daty zawartej w polu dataWaznosci, o którym mowa w lit. b,

do zmiany nr 17 Taryfy przewozowej SKM (TP-SKM) zawierającej postanowienia taryfowe
o przewozie osób, rzeczy i zwierząt w pociągach PKP SKM w Trójmieście Sp. z o.o.

- atrybut „rodzaj zobowiązania” zawierający identyfikator obiektu:
commitmentType OBJECT IDENTIFIER ::= iso(1) member-body(2) us(840) rsadsi(113549) pkcs(1) 9
16 6 5,
wskazujący, że podpisujący zaaprobował podpisywane dane.

HOLOGRAM

Opis:

1. Hologram o wymiarach 10 x 9 mm i grubości 10 µm lub innej, na tyle małej, że przy próbie odklejenia hologram ulega samodestrukcji, trójwarstwowy, przy czym środkowa (wewnętrzna) warstwa jest metalowa, wykonany w technice 2D/3D, z wizerunkiem orła ustalonym dla godła Rzeczypospolitej Polskiej.
2. Na hologram, w sposób trwały i nieusuwalny, nanosi się:
 - 1) datę ważności (w formacie: dd-mm-rr) technika grawerowania laserowego lub równoważną bez naruszenia warstwy wierzchniej hologramu, w środkowej (wewnętrznej), metalowej warstwie hologramu;
 - 2) kody w formacie XXX00001, przy czym 3 pierwsze cyfry stanowią numer będący oznaczeniem uczelni, a 5 kolejnych cyfr stanowi kolejny numer hologramu.
3. Dodatkowe zabezpieczenia w matrycy:
 - 1) Hologram o mniejszej gęstości optycznej 254000 DPI z nanotekstami;
 - 2) Matryca w technologii e-beam lub równoważnej.

(opublikowana w Dz.U. z 2019 r., poz. 787)

Ważność legitymacji potwierdza się co semestr przez aktualizację danych w układzie elektronicznym oraz umieszczenie w kolejno oznaczonych polach legitymacji hologramu. Elektroniczne legitymacje studenckie wydane do dnia 30 czerwca 2019 r. zachowują ważność w roku akademickim 2019/2020 oraz kolejnych, jeżeli w kolejno oznaczonych polach umieszczono hologramy sporządzone zgodnie z powyższym opisem.

Uczelnie posiadające niewykorzystane blankiety elektronicznych legitymacji studenckich zawierające w poddruku offsetowym napis: „Adres”, mogą być stosowane nie dłużej niż do dnia 30 września 2020 r. W procesie personalizacji tych blankietów w miejscu przeznaczonym na adres nanosi się poziomą linię.

do zmiany nr 17 Taryfy przewozowej SKM (TP-SKM) zawierającej postanowienia taryfowe
o przewozie osób, rzeczy i zwierząt w pociągach PKP SKM w Trójmieście Sp. z o.o.

**Wzór nr 23a
do §§ 17,27**

WZÓR mLEGITYMACJI STUDENCKIEJ¹



Opis:

1. mLegitymacja studencka jest dokumentem elektronicznym przechowywanym i okazywanym przy użyciu publicznej aplikacji mobilnej, zwanej dalej „aplikacją”.
2. Elementy wizualizacji ważnej mLegitymacji studenckiej na ekranie urządzenia mobilnego:
 - 1) nagłówek aplikacji zawierający napis: „Legitymacja studencka”;
 - 2) obszar danych mLegitymacji studenckiej zawierający następujące elementy:
 - a) hologram stanowiący obraz wzorowany godłem Rzeczypospolitej Polskiej, w którym kolory tła o gradientowym zabarwieniu zmieniają się dynamicznie wraz ze zmianą położenia urządzenia mobilnego w przestrzeni,
 - b) napis „RZECZPOSPOLITA POLSKA”,
 - c) flagę państwową Rzeczypospolitej Polskiej umieszczoną na tym samym poziomie co hologram, po prawej stronie ekranu, stanowiącą animację imitującą widok flagi powiewającej na wietrze,
 - d) napis „Nr albumu: [n]”, w którym [n] stanowi wartość zgodną z nadanymi studentowi numerem albumu,
 - e) napis „Wydana: [d]”, w którym [d] stanowi wartość zgodną z datą wydania legitymacji,
 - f) obszar danych studenta zawierający elementy:
 - kolorowe zdjęcie,
 - imię lub imiona,
 - nazwisko,
 - etykietę zawierającą odpowiednio napis „Student” albo „Studentka”,
 - napis: „Data urodzenia: [d]”, w którym [d] stanowi wartość zgodną z datą urodzenia,
 - napis „PESEL: [n]”, w którym [n] stanowi wartość zgodną z numerem PESEL,
 - odpowiednio napis „[n] lat” albo „[n] lata”, w którym [n] stanowi wartość zgodną z wiekiem,
 - g) obszar informujący o statusie ważności legitymacji zawierający elementy:
 - symbol „✓” albo „x”, odpowiednio w przypadku ważnej albo nieważnej mLegitymacji studenckiej,
 - napis „Ważna” albo „Nieważna”,
 - napis „Termin ważności: [d]”, w którym [d] stanowi wartość zgodną z datą ważności legitymacji studenckiej wydanej w formie elektronicznej karty procesowej,
 - h) obszar danych uczelni zawierający:
 - nagłówek zawierający napis „Nazwa uczelni”,
 - napis informujący o nazwie uczelni,
 - i) napis „Czas okazania: [d]”, w którym [d] oznacza datę, godzinę oraz minutę okazania mLegitymacji studenckiej według ustawień daty i czasu w urządzeniu mobilnym,
 - j) napis „Poświadcza uprawnienia do 50% ulgi przy przejazdach środkami komunikacji miejskiej, a także uprawnienia do korzystania – do ukończenia 26 roku życia – z ulgowych przejazdów środkami publicznego transportu zbiorowego autobusowego i kolejowego na podstawie odrębnych przepisów”;
 - 3) stopka aplikacji.
3. Elementy, ikony i etykiety elementów funkcyjnych, mieszczące się w nagłówku, i stopce aplikacji, mogą się różnić zależnie od wersji aplikacji pod względem liczby, wyglądu, kolorystyki i rozmiarów, a tekst etykiet pod względem rodzaju, wielkości i koloru czcionki.

(opublikowana w Dz. U. z 2019 r., poz. 787)

¹ Rzeczywista wielkość czcionek może różnić się zależnie od ustawień użytkownika urządzenia mobilnego dokonanych w systemie operacyjnym tego urządzenia – prezentowane wzory wizualizacji mLegitymacji studenckiej zakładają, że oczekiwana przez użytkownika wielkość czcionek jest ustawiona w systemie operacyjnym na wartość 100%.

do zmiany nr 17 Taryfy przewozowej SKM (TP-SKM) zawierającej postanowienia taryfowe
o przewozie osób, rzeczy i zwierząt w pociągach PKP SKM w Trójmieście Sp. z o.o.

WZÓR MIĘDZYNARODOWEJ LEGITYMACJI STUDENCKIEJ – INTERNATIONAL STUDENT IDENTITY CARD (ISIC) (W TYM VIRTUAL ISIC CARD)

Legitymacje International Student Identity Card (ISIC) wydawane przez różne instytucje w Polsce i za granicą mogą różnić się od poniższych wzorów. Należy honorować wszystkie legitymacje z napisem ISIC, jeżeli zawierają dodatkowe symbole i oznaczenia tj. AZS, PTSM, w tym okazywane w formie karty wyświetlanej na urządzeniu mobilnym (virtual ISIC card). Niezależnie od tego czy w międzynarodowej legitymacji studenckiej International Student Identity Card (ISIC) znajduje się nazwa polskiej czy zagranicznej uczelni, legitymacja wraz z dokumentem umożliwiającym stwierdzenia tożsamości i wieku osoby uprawnionej poświadcza uprawnienia studentów – obywateli polskich – studiujących za granicą do ulgowych przejazdów środkami publicznego transportu zbiorowego w Polsce. Na każdej karcie ISIC obowiązkowo muszą znaleźć się dane tj.: nazwa uczelni, imię i nazwisko, data urodzenia, data ważności dokumentu, numer legitymacji (znajduje się pod fotografią), fotografia, a w przypadku legitymacji ISIC - AZS istotna jest również naklejka znajdująca się na rewersie karty, mówiąca o dacie ważności dokumentu.

Karta tradycyjna



Karta elektroniczna



